

[Anasayfa](#) / [Editör](#) / [Araç Çubukları](#)

İkaside-Sekmesi altında Araç Çubukları

Bu araç çubuğu ana sekmede İkaside Sekmesi aktifken sunulur. Kod ve Tasarım alanıyla çalışmada yardımcı olur.

Kod Araç Çubuğu

Bu araç çubuğu ana sekmede Kod Sekmesi aktifken sunulur. Kod alanıyla çalışmada yardımcı olur.



Yeni Proje, yeni Kod veya yeni Tasarım dosyası oluşturur ve açar



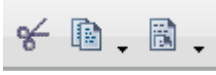
Çalışma ortamına Proje veya Dosya açmak için bir takım seçenekler sunar



Çalışmayı farklı seçenekler doğrultusunda kaydeder



Üzerinde çalıştığın kod alanında geçmişte “Geri” ve “İleri” gider



Kodu düzenleme seçenekler sunar: Kes, Kopyala ve Yapıştır



Kod alanında bir kısmını kaldırır



Kod alanına seçim yapar



Kod alanında arama yapmak için seçenekler sunar



Sırayla: Tek kod alanı görünümü sunar, yan yana iki kod alanı sunar veya üst üste iki kod alanı sunar. Her kod alanında aynı sekmelerden seçebilir iki farklı kodu bir arada denetleyebilirsin veya aynı dosyayı iki farklı alanda açıp, bir taraftan diğer tarafı denetleyebilirsin.



Sağ tarafta bulunan navigasyon çubuğunu gösterir veya gizler



Herhangi bir tutukluk durumunda editörün sağlam çalışması için arkaplanda gereken yenilemeleri yapar



Denemeyi, derlemeyi çalıştırır veya çalışmakta olan uygulamayı sonlandırır



Yardım kaynaklarına erişim sağlar



Editör ayarlarını açar

Tasarım Araç Çubuğu

Bu araç çubuğu ana sekmede Tasarım Sekmesi aktifken sunulur. Tasarım alanıyla çalışmada yardımcı olur.




Yeni Proje, yeni Kod veya yeni Tasarım dosyası oluşturur ve açar



Çalışma ortamına Proje veya Dosya açmak için bir takım seçenekler sunar



Çalışmayı farklı seçenekler doğrultusunda kaydeder



Tasarımı düzenleme seçenekler sunar: Kes, Kopyala ve Yapıştır



Tasarım alanında seçim yapar



Bileşenleri sabitler veya serbest bırakır



Cetvelleri gösterir veya gizler



Sırayla: Tek tasarım alanı görünümü sunar, yan yana iki tasarım alanı sunar veya üst üste iki tasarım alanı sunar. Her tasarım alanında aynı sekmelerden seçebilir iki farklı tasarımı bir arada denetleyebilirsin veya aynı dosyayı iki farklı alanda açıp, bir taraftan diğer tarafı denetleyebilirsin.



Sağ tarafta bulunan navigasyon çubuğunu gösterir veya gizler



Herhangi bir tutukluk durumunda editörün sağlam çalışması için arkaplanda gereken yenilemeleri yapar



Denemeyi, derlemeyi çalıştırır veya çalışmakta olan uygulamayı sonlandırır

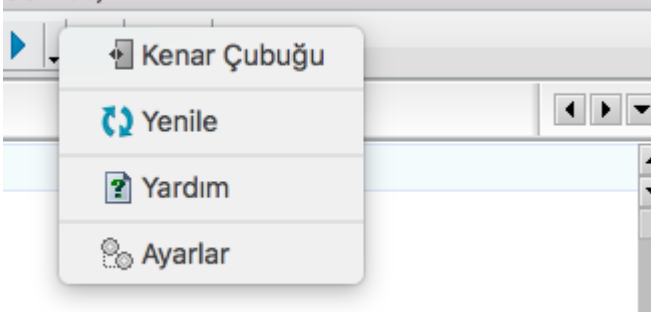


Yardım kaynaklarına erişim sağlar



Editör ayarlarını açar

Özel Menü



Sağ fare tuşuyla araç çubuğunun üzerine tıklayınca özel menü açılır. Burada yine sırasıyla Navigasyon çubuğunu gösterebilir veya gizleyebilirsin. Tutukluk durumunda yenileme yapar. Yardım kaynaklarını gösterir ve Editör Ayarlarını açar.

From:

<https://basit.web.tr/dokuwiki/> - Basit Yazılım Dili Dokümantasyonu

Permanent link:

https://basit.web.tr/dokuwiki/doku.php?id=ikaside-sekmesi_alt%C4%B1nda_arac_cubuklar%C4%B1

Last update: 25.10.2020 21:43

